



# Writr

Ce modèle a été converti à partir du [thème WordPress Writr](#). Il a été choisi par les utilisateurs de DokuWiki parmi une sélection de 19 autres thèmes WordPress à convertir.

<b>Description</b>	Audacieux, minimaliste et moderne
<b>Auteur</b>	Louis Ouellet, Anika Henke
<b>Email</b>	<a href="mailto:louis@laswitchtech.com">louis@laswitchtech.com</a>
<b>Dernière mise à jour</b>	2024-01-02
<b>Compatible</b>	Jack Jackrum
<b>Téléchargement</b>	<a href="#">Téléchargement</a>
<b>Suivi des bogues</b>	<a href="#">Bogues</a>
<b>Source</b>	<a href="#">Source</a>
<b>Don</b>	<a href="#">Don</a>

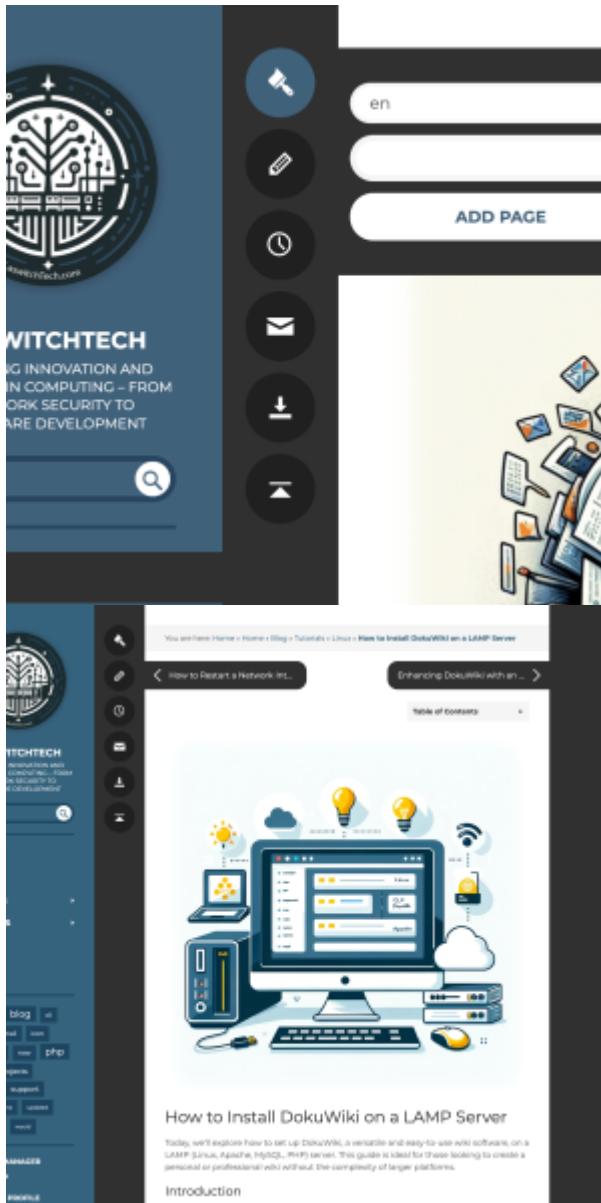
## Téléchargement et Installation

Recherchez et installez le modèle en utilisant le [Gestionnaire d'extensions](#). Consultez [Modèle](#) pour savoir comment installer un modèle manuellement.

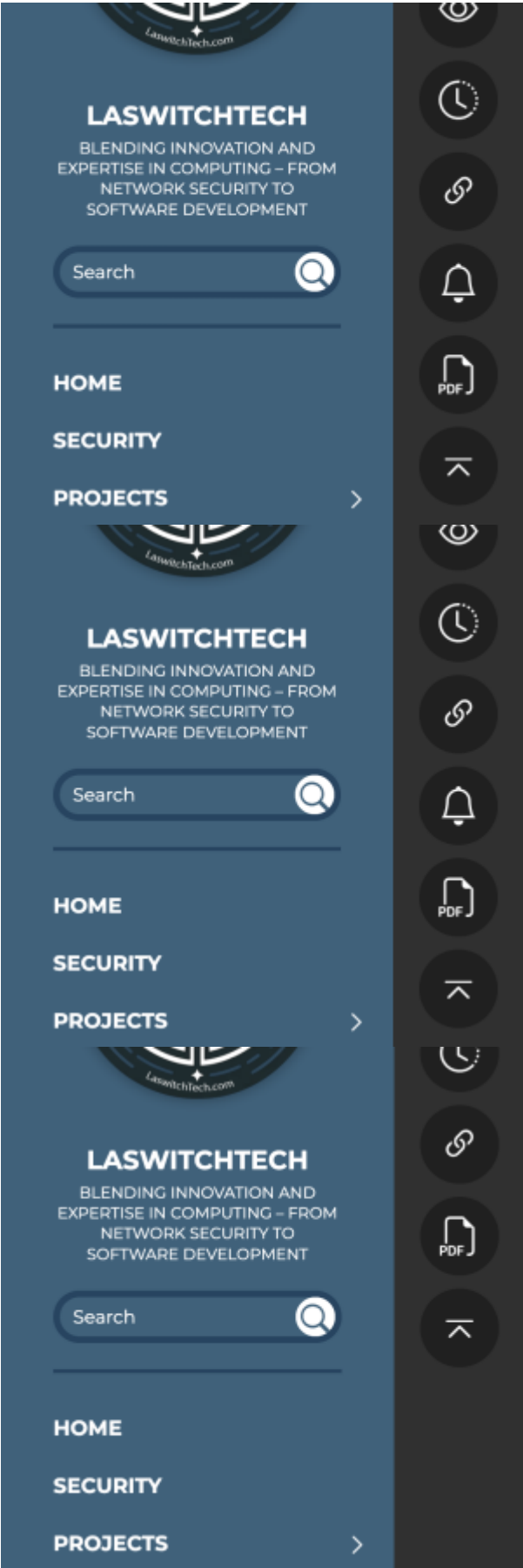
# Fonctionnalités

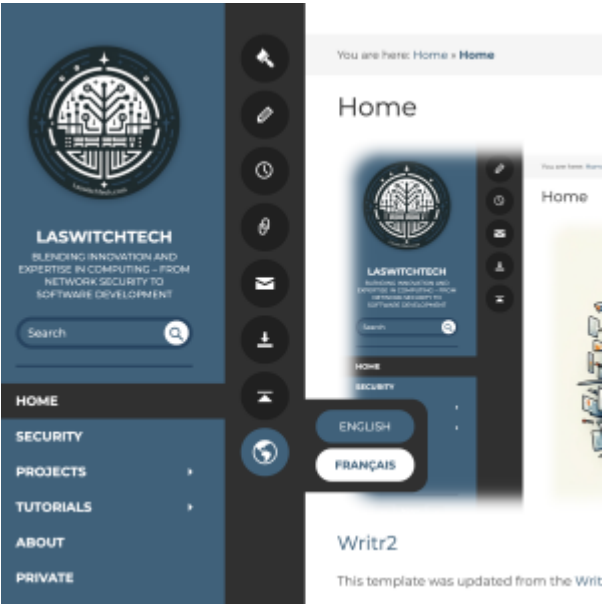
- Améliore l'esthétique générale pour un aspect plus moderne et cohérent
- Personnalisation à l'aide des configurations du modèle
- Prise en charge des icônes Bootstrap
- Prise en charge de nombreux plugins DokuWiki

## Captures d'écran



The image is a collage of various elements related to DokuWiki and the Bureaunomy plugin. On the left, there is a dark blue sidebar with white text for navigation: Home, Security, Projects, Tutorials, About, Private, and a section for Media Manager (Upload, Update Profile, Admin, Logout) and a Link Guide. The main content area is white and features a large, stylized '@' symbol in the center, surrounded by a circular arrangement of various office and tech icons like papers, folders, lightbulbs, and a laptop. Above the '@' symbol, there is a screenshot of the Bureaunomy plugin interface, showing a list of items with columns for Name, Status, and Actions. Below this, there is a table titled 'Files Proposed to Plugin-Creators to Complete Compatibility' with columns for Plugin, Name, Version, and Compatibility. The table lists several plugins and their compatibility status. Below the table, there are four small, square images showing different views of the Bureaunomy plugin interface. At the bottom of the main content area, there is a breadcrumb trail that reads 'You are here: Home > Home'. The overall design is clean and modern, with a focus on the Bureaunomy plugin and its integration with DokuWiki.





## Sites utilisant ce modèle

- [LaswitchTech](#)
- [D. Kriesel](#)
- [Offipedia](#)
- [Brasília Minha](#)
-  [AxaMonitor](#) — Pas de SSL
- [DOCUMENTATION FBLF](#)

## Documentation

### Plugins





Plugin	Testé	Thématisé	Commentaires
<a href="#">Gestionnaire ACL</a>			
<a href="#">Ajouter une nouvelle page</a>			Stylisé et ajouté dans les outils de la page
<a href="#">DokuWiki avancé</a>			
<a href="#">Authentification simple</a>			
<a href="#">Avatar</a>			
<a href="#">Citation</a>			
<a href="#">Blog</a>			
<a href="#">Liens de blog</a>			Lire ci-dessous pour plus de détails et de personnalisation des liens

Plugin	Testé	Thématisé	Commentaires
<a href="#">Bureaucratie</a>			
<a href="#">Captcha</a>			
<a href="#">Nuage</a>			
<a href="#">Support de syntaxe de commentaire</a>			
<a href="#">Gestionnaire de configuration</a>			
<a href="#">Données structurées</a>			
<a href="#">Interdictions</a>			
<a href="#">Diagrammes</a>			
<a href="#">Discussion</a>			Stylisé en utilisant le thème WordPress Writr comme référence
<a href="#">DW2pdf</a>			Définir une icône plus appropriée dans les outils de la page
<a href="#">Gestionnaire d'extensions</a>			
<a href="#">Plié</a>			
<a href="#">Fontawesome</a>			
<a href="#">Galerie</a>			
<a href="#">GH</a>			
<a href="#">Masquer les pages</a>			
<a href="#">Icônes</a>			
<a href="#">Inclure</a>			Lire ci-dessous pour plus de détails et de personnalisation des liens
<a href="#">Info</a>			
<a href="#">Menu d'index</a>			Stylisé pour la barre de navigation supérieure
<a href="#">Clavier</a>			
<a href="#">Références</a>			
<a href="#">Visionneuse de journaux</a>			
<a href="#">Déplacer</a>			
<a href="#">Nspage</a>			
<a href="#">Liste de pages</a>			
<a href="#">Gestionnaire de révision</a>			
<a href="#">safefnrecode</a>			
<a href="#">Formulaire de recherche</a>			
<a href="#">Socialite</a>			
<a href="#">sqlite</a>			
<a href="#">styling</a>			
<a href="#">svgEmbed</a>			
<a href="#">Étiquette</a>			
<a href="#">Sections d'étiquettes</a>			

Plugin	Testé	Thématisé	Commentaires
Traduction			Stylisé et ajouté dans les outils de la page
Typographie			
Mise à niveau			
Gestionnaire de l'historique utilisateur			
Gestionnaire d'utilisateurs			
userpagecreate			
Site de partage de vidéos			
Envelopper			
yourip			

Outils de page

Bouton	Fonction
	Plugin Ajouter une nouvelle page
	Liens arrière intégrés
	Retour en haut intégré
	Plugin DW2PDF

Bouton	Fonction
	Modification intégrée
	Révisions intégrées
	Abonnements intégrés
	Plugin de traduction

## Configuration

- Afficher le titre des outils de la page
- Afficher le titre des outils du site
- Afficher le titre des outils de l'utilisateur
- Les outils du site nécessitent-ils une connexion
- Les modifications de logo doivent-elles être par espace de noms

## Plugins

### Liens de blog

Pour de meilleurs résultats, mettez à jour vos configurations avec ce qui suit:

- `plugin»bloglinks»prev_template = <span class="icon"></span><span`



```
class="title">@@TITLE@@</span>
```

- plugin»bloglinks»next\_template = <span class="title">@@TITLE@@</span><span class="icon"></span>

De plus, vous pouvez ajouter la classe truncate à <span class="title truncate"> pour tronquer le titre de la page. Cela tronquera le titre à une seule ligne qui s'insère dans les boutons prev et next.

## Inclure

Pour de meilleurs résultats, ajoutez les fichiers de configuration suivants:

**[WEBROOT]/conf/plugin\_lang/include/en/lang.php**

```
<?php
/**
 *
 * Fichier de langue anglaise
 * @license    GPL 2 (http://www.gnu.org/licenses/gpl.html)
 *
 */
$lang['readmore'] = 'Read more';
```

**[WEBROOT]/conf/plugin\_lang/include/fr/lang.php**

```
<?php
/**
 *
 * Fichier de langue française
 * @license    GPL 2 (http://www.gnu.org/licenses/gpl.html)
 *
 */
$lang['readmore'] = 'Lire la suite';
```

## Personnalisation

### Logo

Vous pouvez changer le logo, le favicon et l'icône de touche d'Apple de la [même manière que pour le modèle DokuWiki](#).

## Logo d'espace de noms

Les logos d'espace de noms peuvent être ajoutés en utilisant la bibliothèque multimédia. Pour afficher un logo différent dans un espace de noms, assurez-vous simplement d'ajouter le `logo.png` personnalisé dans l'espace de noms. Cette fonctionnalité n'est actuellement pas réursive. Je vais voir si je peux la rendre réursive.

## Navigation

Ce modèle prend en charge plusieurs niveaux de navigation. Pour que cela fonctionne, vous devez ajouter une page appelée `topnav` et y ajouter une liste de liens. (Aucun autre contenu n'est pris en charge.) L'exemple dans la capture d'écran utilise ceci comme contenu pour la page `topnav`:

```
* [[:start|Accueil]]
* [[wiki:DokuWiki]]
  * [[wiki:Syntaxe]]
* [[:Page d'exemple]]
```

~~NOCACHE~~

## Autre contenu de la barre latérale

Le contenu d'une barre latérale standard configurée dans [Réglage de configuration: barre latérale](#) sera ajouté entre la navigation et la liste des outils.

## Remarque

Je n'ai pas encore testé une barre latérale depuis les dernières mises à jour que j'ai apportées. Je vais vérifier bientôt.

## Hooks d'inclusion

Les hooks d'inclusion vous permettent d'ajouter du HTML ou du PHP supplémentaire au modèle sans modifier aucun des fichiers du modèle eux-mêmes. Ce modèle prend en charge les [mêmes hooks d'inclusion que le modèle dokuwiki](#).

## Schémas de couleur

Le thème WordPress original était livré avec 6 schémas de couleur différents. Ceux-ci peuvent facilement être obtenus en changeant les valeurs `__theme_color__` et `__theme_color_alt__` dans votre [style.ini](#) local comme suit:

Schéma de couleur	theme_color	theme_color_alt
turquoise	#1abc9c	#16a085
rouge	#e74c3c	#c0392b
violet	#a162ba	#8e44ad
gris	#95a5a6	#7f8c8d
vert	#2ecc71	#27ae60
bleu	#3498db	#2980b9

Cela devrait en fait être fait dans le [plugin de stylisme](#) via l'interface d'administration. Pas besoin de sortir de votre chemin pour modifier style.ini.

### Remarque

Je vais déplacer cela vers les thèmes et configurer un thème personnalisé afin que les utilisateurs puissent définir ces couleurs et autres propriétés CSS actuellement non prises en charge par le [plugin de stylisme](#).

## Largeur du contenu

La largeur de la zone de contenu peut être ajustée avec la variable `__content_width__` dans le style.ini. Depuis la version DokuWiki 2015-08-10 "Detritus", vous pouvez le faire plus facilement avec le [plugin de stylisme](#) via l'interface d'administration.

Cela est actuellement limité à une taille en px. Je vais essayer d'ajouter une option de largeur totale pour le modèle.

# Développement

## Journal des modifications

- [MINOR - Code cleanup](#) (2024/03/07 16:30)

- **FEATURE** - Added a custom color for the user tools area. Available in ... (2024/03/07 16:30)
- **MINOR** - Parsed the nstitle and nstagline to remove newlines and <p> tags (2024/03/07 16:21)
- **MINOR** - Removed duplicated attributes (2024/03/07 16:17)
- **MINOR** - Update the title on the logo according to the template settin... (2024/03/07 16:14)
- **FEATURE** - Added support for namespace site title and tagline using ho... (2024/03/07 15:50)
- **MAJOR** - Fixed the replacement of logo.png with the start page using t... (2024/03/07 14:10)
- Added support for namespace logo links (2024/03/07 14:05)
- **Minor** - Version Upped (2024/03/07 13:44)
- Added custom CSS for JQuery-UI (2024/03/07 13:43)
- Added screenshots of the new sidebar users tools (2024/03/07 12:41)
- Moved page-tools outside of the widget in order to base the border of... (2024/02/27 15:14)
- Made the editor's toolbar take an entire row (2024/02/27 08:27)
- Added a space between the icon and the label of the button (2024/02/27 08:27)
- Fixed an issue when the avatar default size would be changed by setti... (2024/02/26 20:37)
- **MINOR** - Fixed email icon in toolbar (2024/02/26 15:26)
- **MINOR** - Version upped (2024/02/26 15:12)
- Fix an issue where the links would not be followed (2024/02/26 15:07)
- Dropdowns will now close when clicked outside (2024/02/26 14:43)
- Added and configured 'topbar' hook to support the same formatting as ... (2024/02/26 14:36)

## Planification

- Ajouter plus de polices (des suggestions?)
- Ajouter une option pour rendre le contenu en pleine largeur
- Ajouter la prise en charge du plugin Starred
- Travailler sur la CSS de la bibliothèque multimédia pour la rendre plus cohérente
- Ajouter une barre latérale à bascule
- Examiner les problèmes existants
- Enquêter sur un problème avec le plugin Struct
- Réviser le stylisme mobile
- Réviser le stylisme réactif

## Tags **barre\_latéraleréactifaudacieuxmoderneminimaliste**

- [Twitter](#)

- [Facebook](#)
- [LinkedIn](#)
- [Reddit](#)
- [Telegram](#)
- [Email](#)

From:

<https://laswitchtech.com/> - **LaswitchTech**

Permanent link:

<https://laswitchtech.com/fr/blog/projects/themes/dokuwiki/writr>

Last update: **2024/02/20 12:34**

